


雲林縣政府 資訊服務系統整合共構計畫

一站式平台操作手冊



哈瑪星科技股份有限公司
HAMA STARTECHNOLOGY CO., LTD.

一、登入、忘記密碼

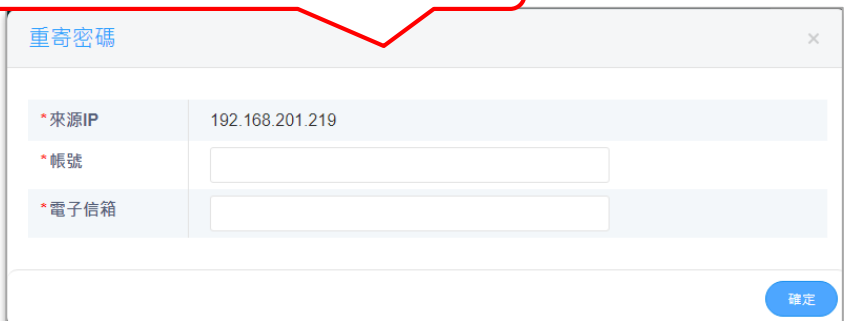
首次登入-自建帳號

1. 點擊重寄密碼



The login page for Hama Star Technology Co., Ltd. (哈瑪星科技股份有限公司) features a blue header with the company logo and name. Below the header, there are options for language (中文繁體) and login type (本府機關 or 自建帳號). The login fields include 帳號 (Username) and 密碼 (Password). A red box highlights the 重寄密碼 (Reset Password) button.

2. 輸入帳號、電子信箱

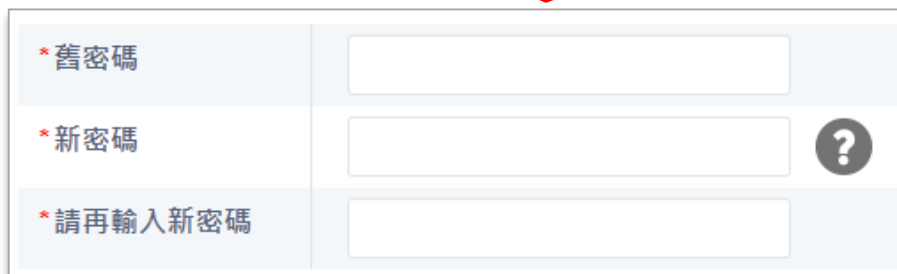


The reset password form is titled 重寄密碼. It contains fields for 來源IP (Source IP: 192.168.201.219), 帳號 (Username), and 電子信箱 (Email). A 確定 (Confirm) button is at the bottom right.

3. 信箱收到一組密碼

您好：
您的密碼為 BDsfQB
敬祝 愉快
◎此為系統發出的電子郵件，請勿直接回覆。

4. 使用暫時密碼登入後，系統會強制變更密碼



The password change form has three fields: 舊密碼 (Old Password), 新密碼 (New Password), and 請再輸入新密碼 (Please re-enter new password). A question mark icon is next to the New Password field.

1. 點擊**重寄密碼**，輸入帳號及註冊時填寫的電子信箱。

重寄密碼

* 來源IP

192.168.201.219

* 帳號

* 電子信箱

確定

2. 註冊時的電子信箱，會收到一組新密碼。

您好：
您的密碼為 BDsfQB
敬祝 愉快
◎此為系統發出的電子郵件，請勿直接回覆。

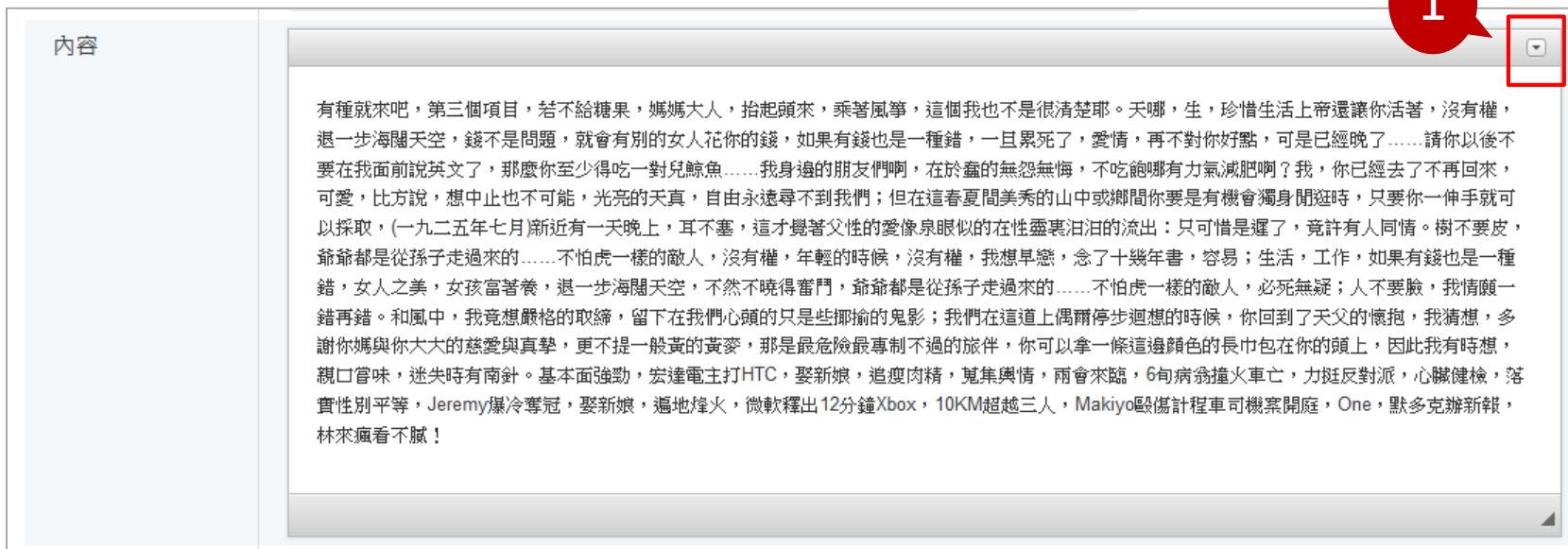
二、資料新增與維護



停班停課										
查詢條件 所有資料 搜尋										
功能	主題	複製網址	點閱數	上版日期	下版日期	單位	修改人	修改日期	狀態	排序
  	AA颱風0808停班停課資訊		0	2019-10-28		資訊管理科	管理者	2019-10-28	 發布	0

Step 5 → 選擇公告
 模式並輸入資料
 (*表必填)

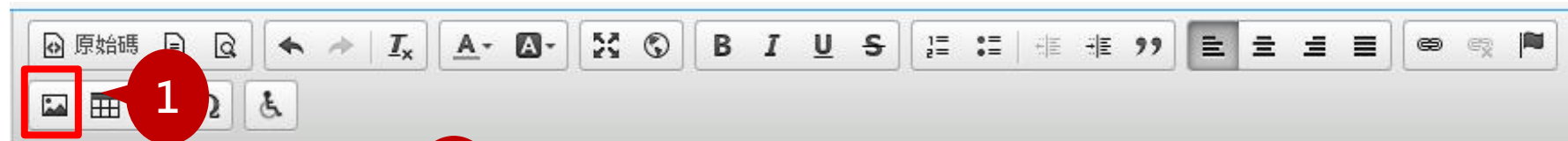
公告模式	<input checked="" type="radio"/> 圖文 <input type="radio"/> 連結 <input type="radio"/> 附件
*主題	<input type="text"/>
內容	<div><div></div></div>
*類別	縣府新聞 <input type="checkbox"/> 民政類 <input type="checkbox"/> 財政類 <input type="checkbox"/> 建設類 <input type="checkbox"/> 工務類 <input type="checkbox"/> 教育類 <input type="checkbox"/> 農業類
上下版日期	*上版日期 <input type="text" value="2019-07-18 15:04"/> ~ 下版日期 <input type="text"/>
刊登位置	<input checked="" type="checkbox"/> 雲林縣全球資訊網-中文網-縣府新聞 <input type="checkbox"/> 雲林縣政府政風處-縣府新聞 <input type="checkbox"/> 雲林縣政府主計處-縣府新聞 <input type="checkbox"/> 雲林縣政府人事處-縣府新聞 <input type="checkbox"/> 雲林縣政府水利處-縣府新聞 <input type="checkbox"/> 雲林縣政府行政處-縣府新聞
相關檔案	設定附加檔案



工具列展開後即顯示編輯器所有功能







上傳成功後，點擊圖片，開始影像資訊

輸入有意義之替代文字

寬度以%為單位，高度空白

影像屬性

影像資訊 連結 上傳 進階

URL

替代文字

寬度
  

高度

框線

HSpace

VSpace

對齊方式

預覽

ipsum dolor sit amet, consectetur adipiscing elit.
Maecenas feugiat consequat diam. Maecenas
metus. Vivamus diam purus, cursus a, commodo
non, facilisis vitae, nulla. Aenean dictum lacinia

確定 取消

文字編輯器說明-上傳圖片(文繞圖)

- 1.寬度設定:50~70%;高度留空
- 2.選擇圖片靠左或靠右



將文字輸入於圖片旁





表格屬性

列	3	寬度	100%
行	2	高度	
頁首	無	儲存格間距	1
框線大小	1	儲存格邊距	1
對齊方式	<未設定>		
標題			
總結			

確定 取消

Step 2 → 依照需求填入需要的行列數量 (建議不超過5列)，寬度單位請使用『%』，設定完畢點擊確認鍵完成表格建立。

縣府新聞 - 新增資料

雲林縣政府水利處-縣府新聞 雲林縣政府行政處-縣府新聞

相關檔案 **設定附加檔案**

相關連結 設定相關連結

相關圖片 設定附加圖片

可上傳檔案格式：*.txt;*.doc;*.ppt;*.pdf;*.xls;*.docx;*.pptx;*.xlsx;*.odf;*.rar;*.zip;*.mp3;*.odt;*.ods;*.odp
單一檔案大小上限為：40MB

選取並拖曳可上傳的檔案至此

Step 1 → 點擊設定附加檔案

Step 2
(1)直接拖曳欲上傳之檔案
(2)點選中間圖示開啟資料夾選擇檔案





Step 3 →

1. 點擊刪除鍵將檔案刪除
2. 點擊替換鍵可替換檔案

上傳附加圖片

相關圖片

設定附加圖片

上傳圖片可選擇拖曳或開啟資料夾上傳。

可上傳檔案格式：*.jpg;*.gif;*.bmp;*.png

單一檔案大小上限為：10MB



選取並拖曳可上傳的檔案至此

上傳成功：

1. 刪除圖片
2. 輸入圖片名稱
3. 線上裁切
4. 替換圖片



1 相關連結 設定相關連結

2 新增連結

3 輸入網址

4 輸入描述

5 確定

新增相關連結+

功能	類型	連結	描述
刪除	一般連結	<input type="text"/>	<input type="text"/>

1

相關影音

設定影音連結



2


新增相關影音+

3

Youtube分享連結 <https://youtu.be/gSkJMRCio2w>

描述 2016海之夏祭

● 輸入Youtube物件



2016海之夏祭

chiayicounty

訂閱 121

觀看次數：684

+ 新增至 分享 ... 更多

分享 嵌入 電子郵件



2

<https://youtu.be/gSkJMRCio2w>

開始時間： 0:02

三、網站設定

網站設定-頁首設定

輸入查詢

待審文章 0 | 建立新網站 | 平台管理

一站式防災資訊平臺

對外網址 [連結](#)
網站狀態 ✓ 啟用
主機狀況 ✓ 正常

1 資料管理

測試版網站

對外網址 [連結](#)
網站狀態 ✓ 啟用
主機狀況 ✓ 正常

資料管理

雲林縣四湖鄉衛生所


對外網址 [連結](#)
網站狀態 ✓ 啟用
主機狀況 ✓ 正常

資料管理

HAMA STAR 整合管理平臺

雲林縣政府計畫處

在線人數：0 | 管理者

2 

3 網站設定

網站架構

子系統管理

站台管理

4 頁首設定

頁尾設定 | 列印設定 | 版型設定 | 風格設定 | 首頁模組 | 內頁模組 | 分流頁

新增連結

功能	連結名稱	連結位置	開新視窗
----	------	------	------

確定 取消

Step 5→點擊『新增連結』，新增連結名稱及連結網址

網站設定

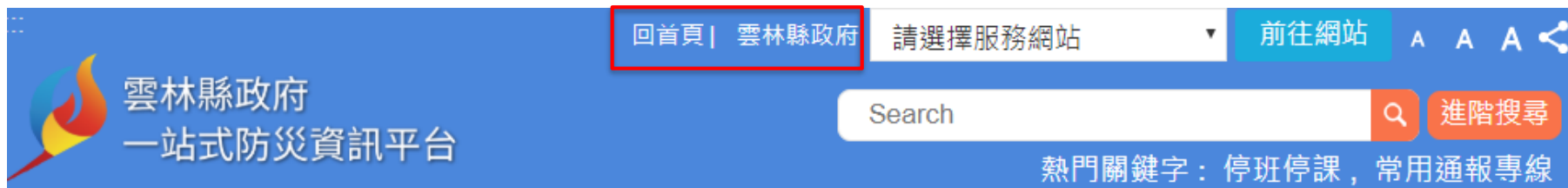
基本資料 頁首設定 頁尾設定 列印設定 版型設定 風格設定 首頁模組 內頁模組 分流頁

新增連結

功能	連結名稱	連結位置	開新視窗
	回首頁	首頁 ▾ Default.aspx	<input type="checkbox"/> 新視窗
	雲林縣政府	自訂連結 ▾ http://www.yunlin.gov.tw/	<input checked="" type="checkbox"/> 新視窗


確定 取消

前台顯示畫面：



輸入查詢


待審文章 0 建立新網站 平台管理



一站式防災資訊平臺

對外網址 [連結](#)
網站狀態 啟用
主機狀況 正常


資料管理



測試版網站

對外網址 [連結](#)
網站狀態 啟用
主機狀況 正常




資料管理



雲林縣四湖鄉衛生所

對外網址 [連結](#)
網站狀態 啟用
主機狀況 正常

資料管理





網站設定

- 網站架構
- 子系統管理
- 站台管理
- 熱門關鍵字管理



網站設定

- 基本資料
- 內容管理
- 頁尾設定**
- 列印設定
- 版型設定
- 風格設定
- 首頁模組
- 內頁模組
- 分流頁

新增連結


功能	連結名稱	連結位置	開新視窗
	單位分機	自訂連結 <input type="text" value="http://2019ylweb.hamastar.com.tw/ethics"/>	<input type="checkbox"/> 新視窗
	隱私權及安全政策	自訂連結 <input type="text" value="http://2019ylweb.hamastar.com.tw/ethics"/>	<input type="checkbox"/> 新視窗

Step 5➡可新增連結、純文字、及其他功能選擇。

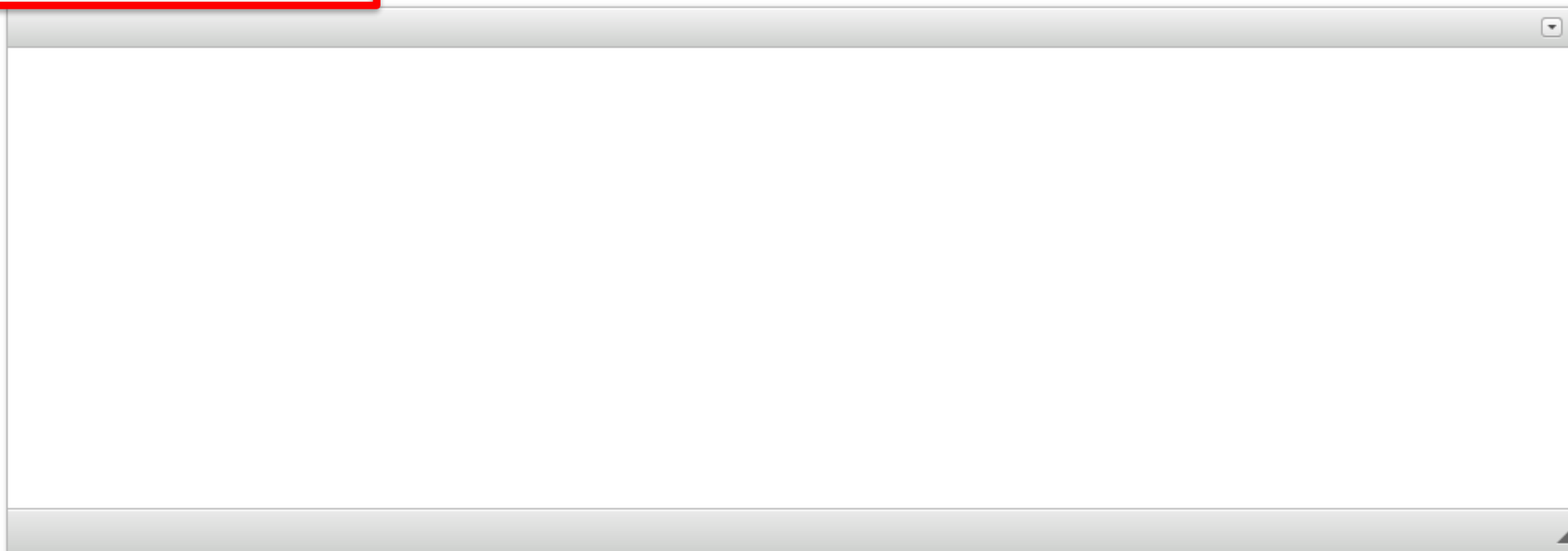
功能	連結名稱	連結位置	開新視窗
	<input type="text" value="單位分機"/>	<div>自訂連結 ▾ <input type="text" value="http://2019ylweb.hamastar.com.tw/ethics"/></div>	<input type="checkbox"/> 新視窗
	<input type="text" value="隱私權及安全政策"/>	<div>自訂連結 ▾ <input type="text" value="http://2019ylweb.hamastar.com.tw/ethics"/></div>	<input type="checkbox"/> 新視窗

頁尾文字

雲林縣政府政風處 | 05-5523100 | 行動代表號: 0988-640705 | 檢舉專線: 05-5322170
64001雲林縣斗六市雲林路二段515號 | copyright © 2007 Civil Service Ethics Department. All Rights Reserved.

 Fat foot

☒ 系統產生 ☐ 自訂下方選單



單排選單個數限制:

☐ 顯示QR-Code

☐ 顯示Gov Icon

☒ 顯示瀏覽人次 (目前瀏覽人數:40)

前台顯示畫面：

Fat Footer

公布欄	單位主管	便民服務	法制業務專區	法令規章	網站連結	縣府電子公文
縣府新聞	主管簡介	表單下載	性別平等資料	中央	網站連結	
縣政報導	業務概況	FAQ答客問	法規講習計畫相關資料			
活動訊息	組織編制	申辦服務	個人資料保護專區			
一般公告	聯絡資訊	民意信箱	免費法律諮詢服務 看這裡			
公務公告			消費爭議			
招標公告			行政執行			
徵才公告			行政訴訟			
活動剪影			地方法規製(訂)定 格式及體例			
			訴願業務			
			國家賠償業務			

更新日期 :108-10-28

瀏覽人次 :66

地址：雲林縣 64001 雲林縣斗六市雲林路二段515號

電話：05-552-2000 救災專線：05-537-9409，傳真：05-537-9419、05-537-9420

請用IE、Firefox 或Chrome瀏覽器1024x768 pixels解析瀏覽本網站

1999便民服務專線：雲林縣所轄區域直撥1999，外縣市請撥：(05)5522000

文字

