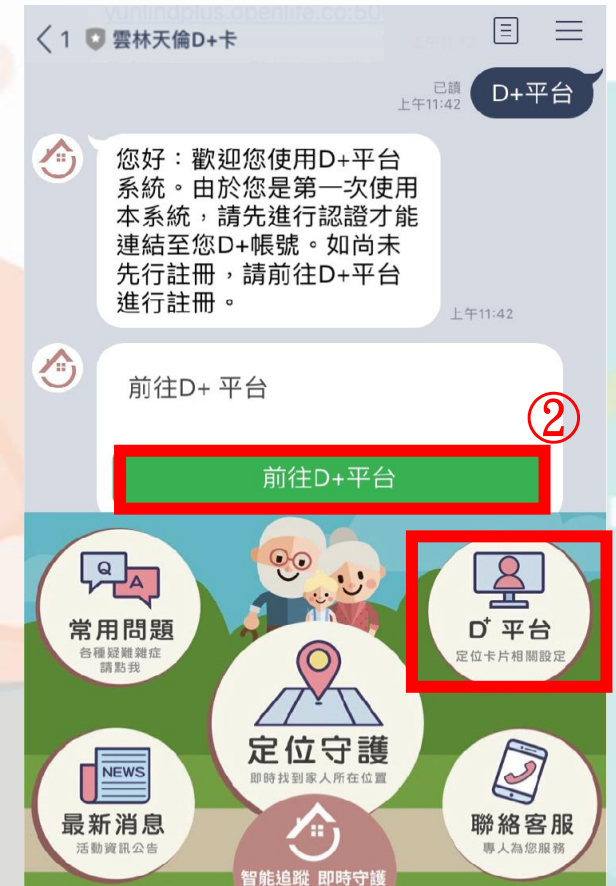
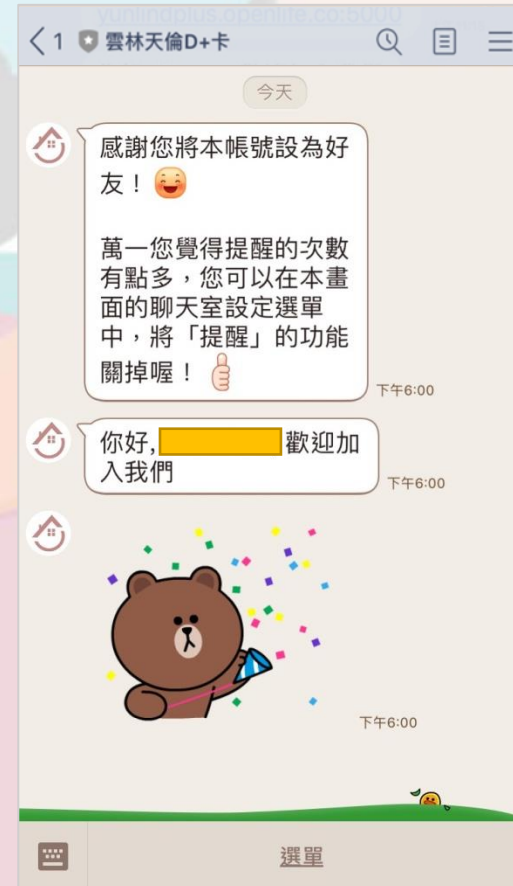




D+防走失安全定位票卡 手機版副管理人操作說明

1.1副管理人加入line@



▲ 掃描QRcode

▲ 點擊加入

▲ 完成加入

▲ 點擊D+平台後前往註冊

1.2 前往註冊



D+ 防走失安全定位票卡

登入

email
請輸入您的email

密碼
請輸入您的密碼

☐ 記住我

登入

註冊 [忘記密碼](#)

Copyright © 2018 All Rights Reserved.

▲ 於下方點擊註冊

D+ 防走失安全定位票卡

註冊

email
請輸入您的email

名稱
請輸入您欲使用的名稱

☐ 記住我

發送認證信

[已有帳號](#)

Copyright © 2018 All Rights Reserved.

▲ 請輸入您的E-mail信箱
及名稱進行註冊

D+帳號註冊驗證信 收件匣 x

ptservice@open-life.com
寄給 我

感謝您註冊會員，請點擊以下連結進行完成Email驗證
[開始驗證Email](#)

回覆 轉寄

▲ 至您輸入的E-mail信箱收取帳號註冊驗證信

1.3 回到LINE@輸入帳號密碼完成綁定



完成綁定 ▶



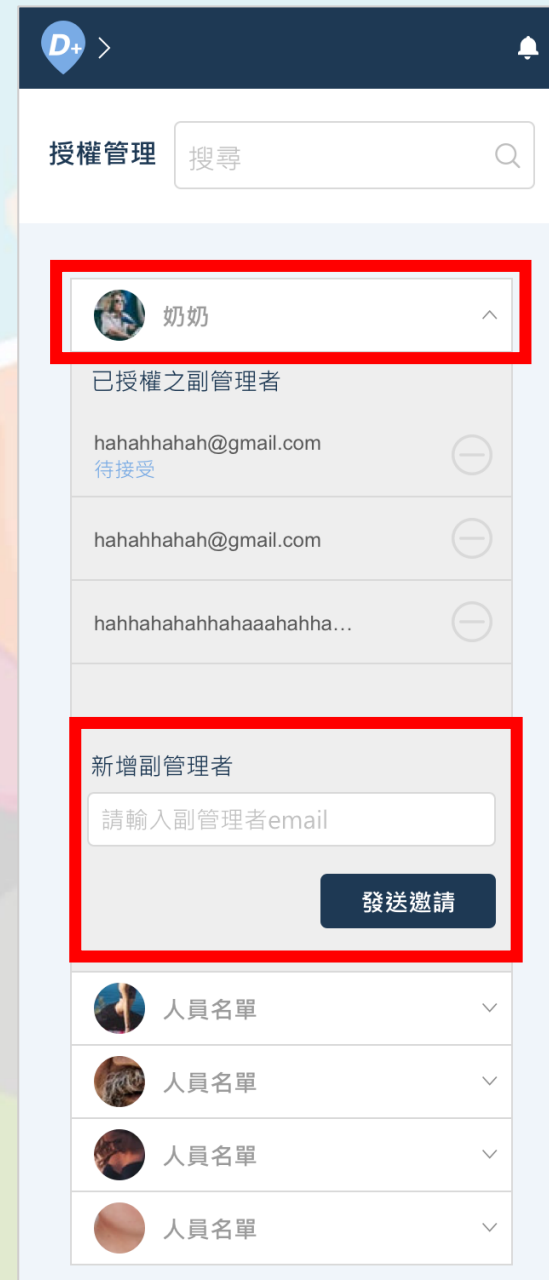
◀ 輸入帳號

◀ 輸入密碼

▲ 輸入帳號密碼完成綁定

1.3 主管理員編輯授權名單

可發送邀請給他人，授權他人作為指定卡片之副管理者。



◀ 點選項目即可進行編輯

◀ 填寫副管理者帳號

▲ 點選左上方選單→授權管理



1.4 副管理者於信箱確認授權信，即可在LINE@上看到授權卡片



▲ 於輸入的E-mail信箱收取授權信，並點擊接受



▲ 點擊定位守護即出現卡片