

00局處

社造業務亮點 成果報告

(以109-111年統計)

簡報人：XXX


簡報日期：04/24





〇〇局處

亮點社區的定義（各局處可自行定義）



政府部門獎項

依據要點

中央評核

依據要點

非政府部門獎項

依據要點

其他依據

說明



1

社區參與和治理

說明亮點社區如何建立支持居民參與的基礎架構

2

社區安全與健康

講解亮點社區如何營造社區安全宜居的氛圍

3

社區特色營造與傳習

分享亮點社區對地方特色營造或文化傳承的措施

4

社區創新經濟

探討亮點社區對開創地方新價值的做法

5

社區永續發展

介紹亮點社區如何促進環境永續發展



PART 1

社區參與 和治理

說明亮點社區如何建立支持居民參與的基礎架構

重點闡述制定社區治理計畫的方法和策略，以及舉辦居民大會或公共論壇的有效方式。

介紹如何建立一個支持社會參與的社區基礎架構，包括社區組織、志願服務和民主參與機制等。同時，分享如何應用技術和社交媒體來增強社區參與和民主參與。

介紹如何建立一個支持平等和包容的社區基礎架構，包括種族、性別、年齡和能力



社區參與和治理



A社區

请替换文字内容，添加相关标题，修改文字内容，也可以直接复制你的内容到此。请替换文字内容，添加相关标题，修改文字内容，也可以直接复制你的内容到此。请替换文字内容，添加相关标题，修改文字内容，也可以直接复制你的内容到此。请替换文字内容，添加相关标题，修改文字内容，也可以直接复制你的内容到此。请替换文字内容，添加相关标题，修改文字内容，也可以直接复制你的内容到此。请替换文字内容，添加相关标题，修改文字内容，也可以直接复制你的内容到此。



B社區

请替换文字内容，添加相关标题，修改文字内容，也可以直接复制你的内容到此。请替换文字内容，添加相关标题，修改文字内容，也可以直接复制你的内容到此。请替换文字内容，添加相关标题，修改文字内容，也可以直接复制你的内容到此。请替换文字内容，添加相关标题，修改文字内容，也可以直接复制你的内容到此。请替换文字内容，添加相关标题，修改文字内容，也可以直接复制你的内容到此。



社區參與和治理

[illegible]



PART 2

社區安全與健康

講解亮點社區如何營造社區安全宜居的氛圍

- 介紹如何運用社區營造的策略來支持健康促進和預防疾病，例如建立社區健康中心和運動場所等。同時，分享如何應用社區營造來提高社區居民對健康的認識和行動。
- 介紹如何設計和實施社區安居計畫，以提高社區的住房質量和居住條件。同時，分享如何建立社區安全和警衛系統，以維護社區的安全和秩序。



社區安全與健康



A社區

请替换文字内容，添加相关标题，修改文字内容，也可以直接复制你的内容到此。请替换文字内容，添加相关标题，修改文字内容，也可以直接复制你的内容到此。请替换文字内容，添加相关标题，修改文字内容，也可以直接复制你的内容到此。请替换文字内容，添加相关标题，修改文字内容，也可以直接复制你的内容到此。请替换文字内容，添加相关标题，修改文字内容，也可以直接复制你的内容到此。请替换文字内容，添加相关标题，修改文字内容，也可以直接复制你的内容到此。



B社區

请替换文字内容，添加相关标题，修改文字内容，也可以直接复制你的内容到此。请替换文字内容，添加相关标题，修改文字内容，也可以直接复制你的内容到此。请替换文字内容，添加相关标题，修改文字内容，也可以直接复制你的内容到此。请替换文字内容，添加相关标题，修改文字内容，也可以直接复制你的内容到此。请替换文字内容，添加相关标题，修改文字内容，也可以直接复制你的内容到此。



社區安全與健康

[illegible]



PART 3

社區特色營造 與傳習

分享亮點社區對地方特色營造或文化傳承的措施

· 介紹如何建立支持教育發展的社區基礎架構，包括學校、圖書館和學習中心等。同時，分享如何提供教育資源和培訓機會，以支持社區居民的教育和職業發展。

· 介紹如何尊重和保護當地的文化和歷史，並運用它們來創建一個具有獨特文化氛圍的社區。同時，分享如何建立文化中心和藝術空間等，以支持藝術和文化的發展和



社區特色營造與傳習



A社區

请替换文字内容，添加相关标题，修改文字内容，也可以直接复制你的内容到此。请替换文字内容，添加相关标题，修改文字内容，也可以直接复制你的内容到此。请替换文字内容，添加相关标题，修改文字内容，也可以直接复制你的内容到此。请替换文字内容，添加相关标题，修改文字内容，也可以直接复制你的内容到此。请替换文字内容，添加相关标题，修改文字内容，也可以直接复制你的内容到此。请替换文字内容，添加相关标题，修改文字内容，也可以直接复制你的内容到此。



B社區

请替换文字内容，添加相关标题，修改文字内容，也可以直接复制你的内容到此。请替换文字内容，添加相关标题，修改文字内容，也可以直接复制你的内容到此。请替换文字内容，添加相关标题，修改文字内容，也可以直接复制你的内容到此。请替换文字内容，添加相关标题，修改文字内容，也可以直接复制你的内容到此。请替换文字内容，添加相关标题，修改文字内容，也可以直接复制你的内容到此。



社區特色營造與傳習

[illegible]



PART 4

社區創新經濟

探討亮點社區對開創地方新價值的做法

· 介紹如何運用社區營造的原則和策略來支持社區創新，例如：建立創新中心和創業孵化器等。也可分享如何促進社區居民的創新思維和行動，以支持社區的繁榮和發展。

· 介紹如何運用社區營造的策略來促進當地企業和就業機會的發展，例如建立社區商業區和企業孵化器等。同時，分享如何促進社區居民的消費和支持本地產品和服務，以支持社區經濟的發展。



社區創新經濟



A社區

请替换文字内容，添加相关标题，修改文字内容，也可以直接复制你的内容到此。请替换文字内容，添加相关标题，修改文字内容，也可以直接复制你的内容到此。请替换文字内容，添加相关标题，修改文字内容，也可以直接复制你的内容到此。请替换文字内容，添加相关标题，修改文字内容，也可以直接复制你的内容到此。请替换文字内容，添加相关标题，修改文字内容，也可以直接复制你的内容到此。请替换文字内容，添加相关标题，修改文字内容，也可以直接复制你的内容到此。



B社區

请替换文字内容，添加相关标题，修改文字内容，也可以直接复制你的内容到此。请替换文字内容，添加相关标题，修改文字内容，也可以直接复制你的内容到此。请替换文字内容，添加相关标题，修改文字内容，也可以直接复制你的内容到此。请替换文字内容，添加相关标题，修改文字内容，也可以直接复制你的内容到此。请替换文字内容，添加相关标题，修改文字内容，也可以直接复制你的内容到此。



社區創新經濟

[illegible]



PART 5

社區永續發展

介紹亮點社區如何促進環境永續發展

- 論述如何設計和實施社區綠化計畫以改善生活環境，並降低社區碳足跡。
- 介紹如何運用社區營造的策略來減少能源消耗、減少廢物和減少碳排放，例如建立社區垃圾回收系統和可再生能源設施等。同時，分享如何促進社區居民的環境意識和行動，以支持環境永續和保護。



社區永續發展



A社區

请替换文字内容，添加相关标题，修改文字内容，也可以直接复制你的内容到此。请替换文字内容，添加相关标题，修改文字内容，也可以直接复制你的内容到此。请替换文字内容，添加相关标题，修改文字内容，也可以直接复制你的内容到此。请替换文字内容，添加相关标题，修改文字内容，也可以直接复制你的内容到此。请替换文字内容，添加相关标题，修改文字内容，也可以直接复制你的内容到此。请替换文字内容，添加相关标题，修改文字内容，也可以直接复制你的内容到此。



B社區

请替换文字内容，添加相关标题，修改文字内容，也可以直接复制你的内容到此。请替换文字内容，添加相关标题，修改文字内容，也可以直接复制你的内容到此。请替换文字内容，添加相关标题，修改文字内容，也可以直接复制你的内容到此。请替换文字内容，添加相关标题，修改文字内容，也可以直接复制你的内容到此。请替换文字内容，添加相关标题，修改文字内容，也可以直接复制你的内容到此。请替换文字内容，添加相关标题，修改文字内容，也可以直接复制你的内容到此。



社區永續發展

[illegible]

00局處

社造業務亮點 成果報告

(以109-111年統計)

簡報人：XXX

簡報日期：112.4.24



THANKS

感謝您的觀看

ooo局處社造業務亮點成果報告

簡報人：XXX

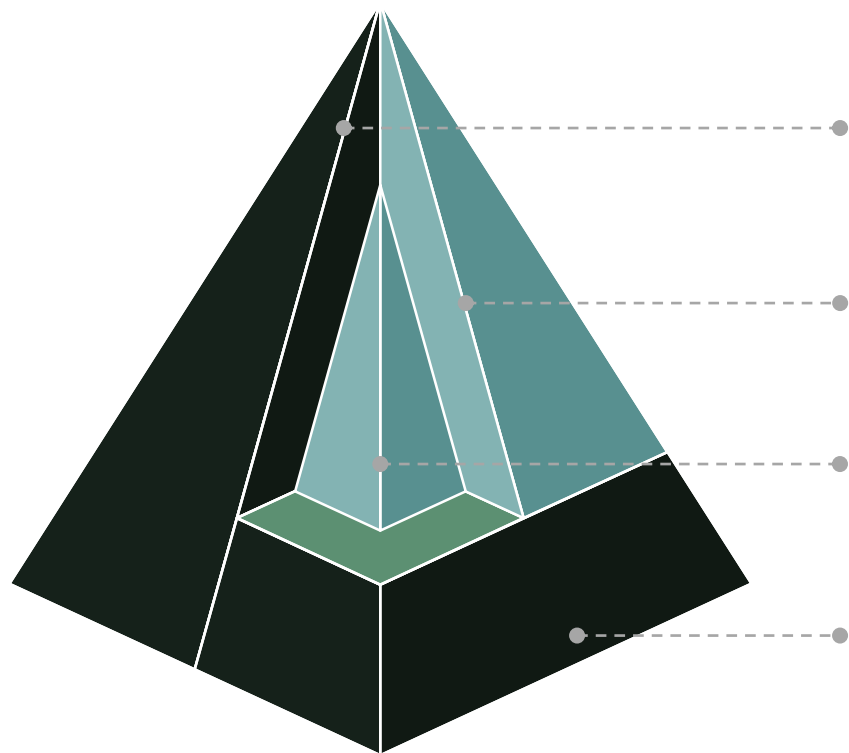
簡報時間：112.4.24





点击输入文案

The user can demonstrate on a projector or computer, orThe user can demonstrate on a projector or computer, or print the presentation and make it into a film printThe user can demonstrate on a projector or computer, or print the presentation and make it into a film theThe user



标题文字添加

The user can demonstrate on a projector or computer



标题文字添加

The user can demonstrate on a projector or computer



标题文字添加

The user can demonstrate on a projector or computer



标题文字添加

The user can demonstrate on a projector or computer



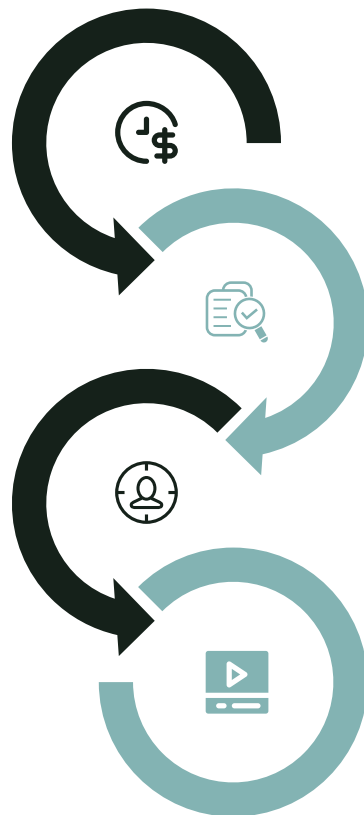
点击输入文案

标题文字添加

The user can demonstrate on a projector or computer, or presentation and make it film to be used in a wider field

标题文字添加

The user can demonstrate on a projector or computer, or presentation and make it film to be used in a wider field



标题文字添加

The user can demonstrate on a projector or computer, or presentation and make it film to be used in a wider field

标题文字添加

The user can demonstrate on a projector or computer, or presentation and make it film to be used in a wider field



点击输入文案

The user can demonstrate on a projector or computer, orThe user can demonstrate on a projector or computer, or print the presentation and make it into a film printThe user can demonstrate on a projector or computer, or print the presentation and make it into a film theThe user



标题文字添加

The user can demonstrate on a projector or computer, or presentation and make it film to be used in a wider field



标题文字添加

The user can demonstrate on a projector or computer, or presentation and make it film to be used in a wider field



标题文字添加

The user can demonstrate on a projector or computer, or presentation and make it film to be used in a wider field



标题文字添加

The user can demonstrate on a projector or computer, or presentation and make it film to be used in a wider field



点击输入文案



5

单击此处添加文本单击此处添加文本
单击此处添加文本单击此处添加文本

D

单击此处添加文本单击此处添加文本
单击此处添加文本单击此处添加文本

V

单击此处添加文本单击此处添加文本
单击此处添加文本单击此处添加文本

C

单击此处添加文本单击此处添加文本
单击此处添加文本单击此处添加文本



点击输入文案

点击输入文案



点击编辑输入文案，点辑输入文案，点击编辑输入文案，点击编辑输入文案，点辑输入文案，点击编辑输入文案。点击编辑输入文案，点辑输入文案，点击编辑输入文案，点击编辑输入文案，点辑输入文案，点击编辑输入文案。

点击输入文案



点击编辑输入文案，点辑输入文案，点击编辑输入文案，点击编辑输入文案，点辑输入文案，点击编辑输入文案。点击编辑输入文案，点辑输入文案，点击编辑输入文案，点击编辑输入文案，点辑输入文案，点击编辑输入文案。

点击输入文案



点击编辑输入文案，点辑输入文案，点击编辑输入文案，点击编辑输入文案，点辑输入文案，点击编辑输入文案。点击编辑输入文案，点辑输入文案，点击编辑输入文案，点击编辑输入文案，点辑输入文案，点击编辑输入文案。


点击输入文案



点击编辑输入文案，点辑输入文案，点击编辑输入文案，点击编辑输入文案，点辑输入文案，点击编辑输入文案。点击编辑输入文案，点辑输入文案，点击编辑输入文案，点击编辑输入文案，点辑输入文案，点击编辑输入文案。



点击输入文案



标题文本预设

此部分内容作为文字排版占位显示
(建议使用主题字体)




标题文本预设

此部分内容作为文字排版占位显示
(建议使用主题字体)



标题文本预设

此部分内容作为文字排版占位显示
(建议使用主题字体)



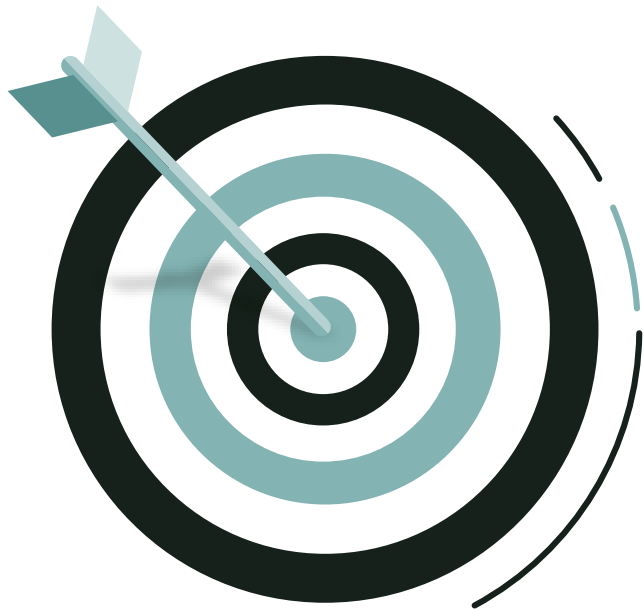
标题文本预设

此部分内容作为文字排版占位显示
(建议使用主题字体)



点击输入文案

The user can demonstrate on a projector or computer, orThe user can demonstrate on a projector or computer, or print the presentation and make it into a film printThe user can demonstrate on a projector or computer, or print the presentation and make it into a film theThe user



标题文字添加

The user can demonstrate on a projector or computer, or presentation and make it film to be used in a wider field

标题文字添加

The user can demonstrate on a projector or computer, or presentation and make it film to be used in a wider field

标题文字添加

The user can demonstrate on a projector or computer, or presentation and make it film to be used in a wider field

标题文字添加

The user can demonstrate on a projector or computer, or presentation and make it film to be used in a wider field



点击输入文案



请替换文字内容

请替换文字内容，修改文字内容，也可以直接复制你的内容到此。请
替换文字内容，修改文字内容，也可以直接复制你的内容到此。请替
换文字内容，修改文字内容，也可以直接复制你的内容到此。



请替换文字内容

请替换文字内容，修改文字内容，也可以直接复制你的内容到此。请
替换文字内容，修改文字内容，也可以直接复制你的内容到此。请替
换文字内容，修改



点击输入文案

Strength

此部分内容作为文字排版占位显示（建议使用主题字体）通常规则为在PPT文档下中英文各使用一种字体以保持全文档统一

Opportunity

此部分内容作为文字排版占位显示（建议使用主题字体）通常规则为在PPT文档下中英文各使用一种字体以保持全文档统一



Weakness

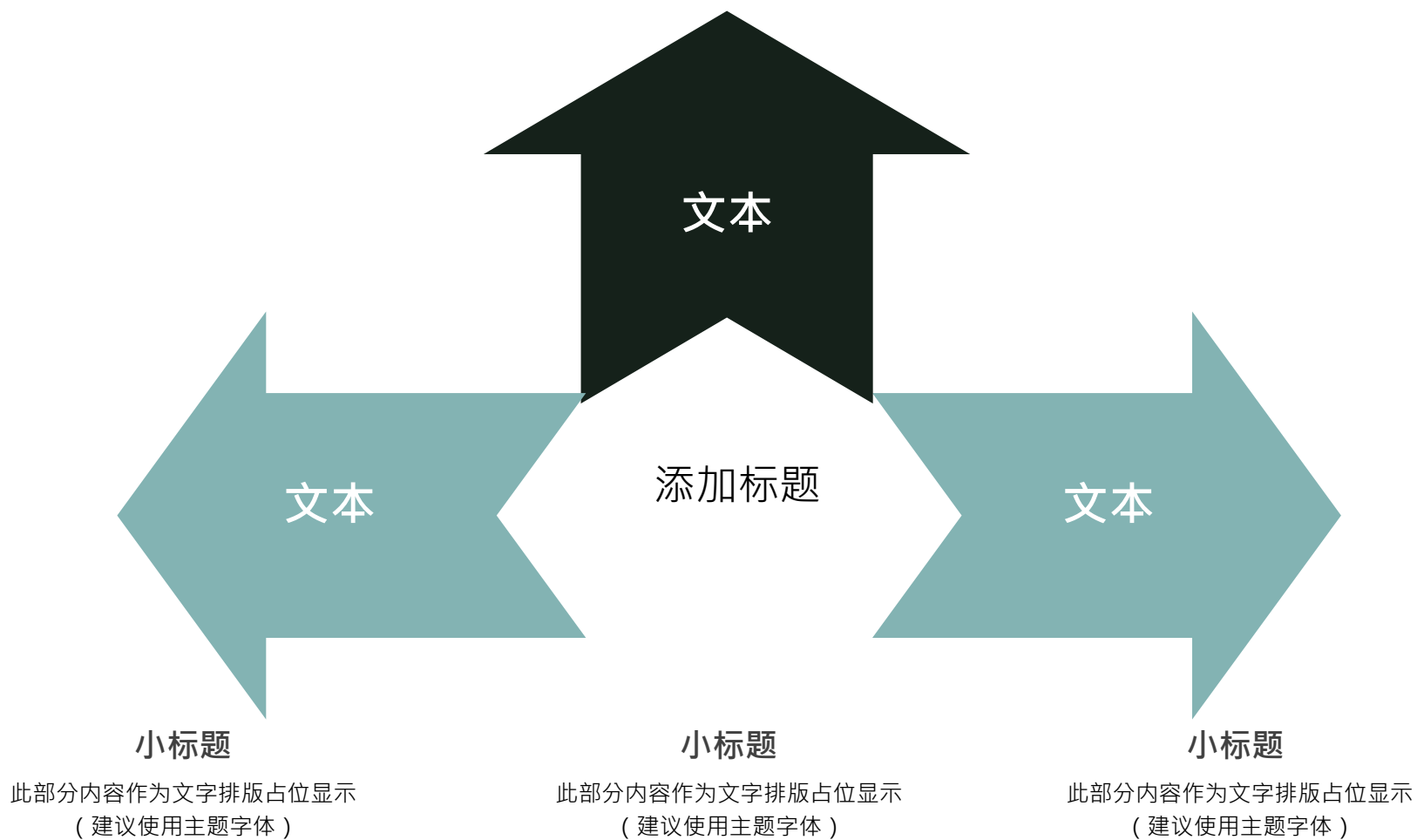
此部分内容作为文字排版占位显示（建议使用主题字体）通常规则为在PPT文档下中英文各使用一种字体以保持全文档统一

Threat

此部分内容作为文字排版占位显示（建议使用主题字体）通常规则为在PPT文档下中英文各使用一种字体以保持全文档统一



点击输入文案





点击输入文案



输入标题文本

此处填写具体条目内容，此处填写
具体条目内容，此处填写具体条目
内容。



输入标题文本

此处填写具体条目内容，此处填写
具体条目内容，此处填写具体条目
内容。

输入标题文本

此处填写具体条目内容，此处填写
具体条目内容，此处填写具体条目
内容。



输入标题文本

此处填写具体条目内容，此处填写
具体条目内容，此处填写具体条目
内容。





点击输入文案



添加相关标题



添加相关标题



添加相关标题

添加相关标题

请替换文字内容，添加相关标题，
修改文字内容，也可以直接复制
你的内容到此。请替换文字内容，
添加相关标题，修改文字内容，
也可以直接复制你的内容到此。



添加相关标题

请替换文字内容，添加相关标题，
修改文字内容，也可以直接复制
你的内容到此。请替换文字内容，
添加相关标题，修改文字内容，
也可以直接复制你的内容到此。



添加相关标题

请替换文字内容，添加相关标题，修改文字内容，也可以直接复制你的内容到此。请替换文字内容，添加相关标题，修改文字内容，也可以直接复制你的内容到此。

[illegible]



点击输入文案

标题文字添加

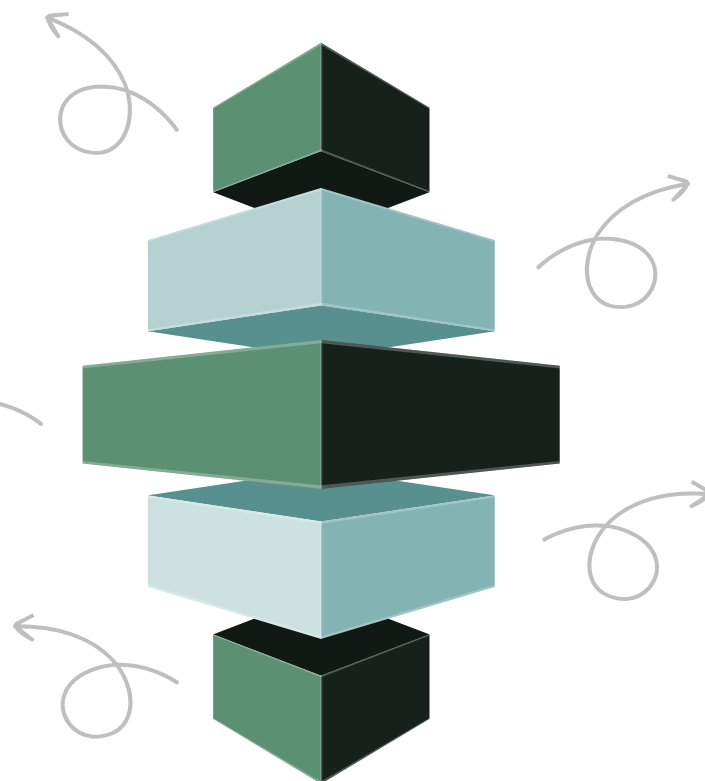
The user can demonstrate on a projector or computer, or presentation and make it film to be used in a wider field

标题文字添加

The user can demonstrate on a projector or computer, or presentation and make it film to be used in a wider field

标题文字添加

The user can demonstrate on a projector or computer, or presentation and make it film to be used in a wider field



标题文字添加

The user can demonstrate on a projector or computer, or presentation and make it film to be used in a wider field

标题文字添加

The user can demonstrate on a projector or computer, or presentation and make it film to be used in a wider field



点击输入文案



标题

请在此处输入您的文本，或者将文本粘贴到此处。



标题

请在此处输入您的文本，或者将文本粘贴到此处



标题

请在此处输入您的文本，或者将文本粘贴到此处



点击输入文案

标题文本预设

此部分内容作为文字排版占位显示
(建议使用主题字体)

标题文本预设

此部分内容作为文字排版占位显示
(建议使用主题字体)

标题文本预设

此部分内容作为文字排版占位显示
(建议使用主题字体)

标题文本预设

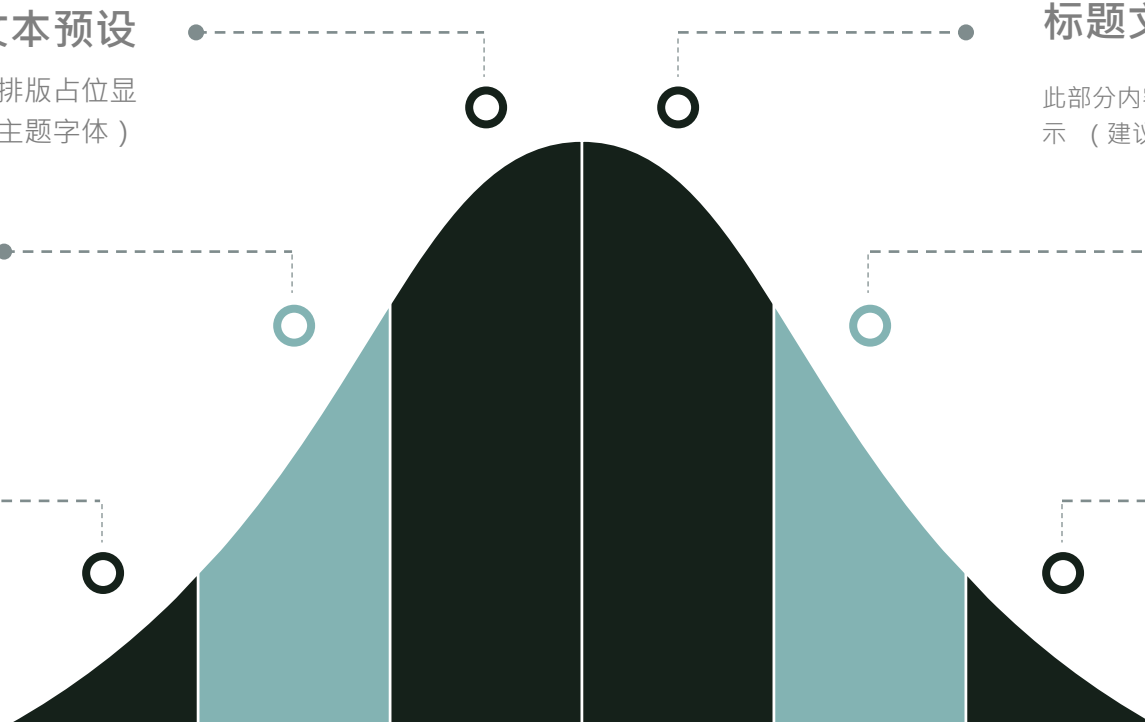
此部分内容作为文字排版占位显示
(建议使用主题字体)

标题文本预设

此部分内容作为文字排版占位显示
(建议使用主题字体)


标题文本预设

此部分内容作为文字排版占位显示
(建议使用主题字体)





点击输入文案



小标题

您的内容输入您的内容内容输入您的内容.输入您的内容输入您的内容输入您的输入您的内容



小标题

您的内容输入您的内容内容输入您的内容.输入您的内容输入您的内容输入您的输入您的内容



小标题

您的内容输入您的内容内容输入您的内容.输入您的内容输入您的内容输入您的输入您的内容



小标题

您的内容输入您的内容内容输入您的内容.输入您的内容输入您的内容输入您的输入您的内容



小标题

您的内容输入您的内容内容输入您的内容.输入您的内容输入您的内容输入您的输入您的内容